

# MES AIDES EN LIGNE

Créer un compte et  
déposer une demande



# VOUS SOUHAITEZ DEPOSER UN DOSSIER OCCIT'AVENIR SUR LE PORTAIL DES AIDES

- ✓ Transmettre à la Région, par mail, la fiche « renseignements » nécessaire à la création de votre structure sur le portail des aides
- ✓ Une fois votre structure créée par la Région, vous allez être invité.e à créer un compte qui sera rattaché à votre structure
- ✓ Une fois le compte créé vous pourrez vous connecter au portail des aides

## La Région vient de créer votre structure

Vous allez recevoir un mail sur l'adresse transmise préalablement par vos soins vous invitant à créer votre compte. Suivre les consignes indiquées sur les slides suivantes.

Ce compte vous permettra :

- De déposer si vous le souhaitez un dossier « Trajectoires »
- De donner la possibilité à un ou des membres de la communauté éducative de créer leur compte. Ces comptes seront « rattachés » à votre structure.
- De visualiser les dossiers saisis par les titulaires des comptes créés
- De transmettre, suite au Conseil d'Administration, le projet à la Région.
- De « détacher » le compte d'un enseignant qui aura quitté votre établissement



## MAIL TYPE D'INVITATION A LA CREATION DE VOTRE COMPTE

Bonjour,

Afin de suivre vos dossiers en cours d'instruction ou de déposer de nouvelles demandes sur le portail des aides de La Région Occitanie, nous vous invitons à créer un compte en cliquant sur le lien suivant (ou collez cette adresse dans votre navigateur) :

<https://xxxxxxx>

Une fois votre demande de création de compte enregistrée, vous recevrez un courriel afin d'activer votre compte.

En vous remerciant pour votre confiance.

# CRÉER UN COMPTE

1 - Renseignez les champs \*


2 - Cliquez 

3 - Après transmission du formulaire, connectez-vous à votre boîte mail puis cliquer sur le lien d'activation afin de finaliser la création de votre compte (vous disposez de 72 h)

4 -  Validation  
Votre compte est désormais activé. Vous pouvez vous connecter au portail.



## Vos informations de connexion

Identifiant \* USAGER-OCCITANIE 

Mot de passe \*

Confirmation du mot de passe \*

## Vos informations personnelles

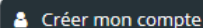
Civilité \* Madame 

Nom \* TEST

Prénom \* Usager

Adresse électronique \* occitanie@laregion.fr

Confirmation de l'adresse électronique \* occitanie@laregion.fr



# VOUS AVEZ ACTIVE VOTRE COMPTE

1

## Bienvenue

Confirmation de création de compte

Écran de connexion ➡

2

## Bienvenue

Déposez et suivez vos demandes d'aides

CONNEXION A VOS ESPACES DÉDIÉS

Espace  
Entreprises



Espace  
Lycées  
publics



Espace  
Associations



Espace  
Particuliers



Espace  
Acteurs publics



Cliquer sur la brique  
« acteurs publics »

Assistance

# SE CONNECTER AU PORTAIL DES AIDES

## Bienvenue


Connectez-vous à votre espace personnel.


Je dépose et je suis mes demandes d'aides en ligne


 Connexion

 USAGER-OCCITANIE

 .....

Se connecter 

 Récupérer mes informations de connexion

 Créer un compte

Connectez-vous  
avec vos  
identifiant et mot  
de passe



# DÉPOSER UNE DEMANDE D'AIDE

Après connexion, vous pouvez déposer votre demande d'aide en ligne

## Espace personnel

Votre espace personnel : un accès rapide à votre structure, vos demandes d'aide par thématique, vos fils de discussion



### Mes services



### Mes demandes d'aide

[Déposer une demande d'aide](#)

[Suivre mes demandes d'aide](#)





# DÉPOSER UNE DEMANDE D'AIDE

## Choix du téléservice

Vous pouvez sélectionner un téléservice parmi la liste des téléservices disponibles.

Recherche par téléservice



Filtrer par famille de tiers

Lycée privé



### ☰ Liste des téléservices

Lycée-Projets « Trajectoires »

Service Public Régional de l'Orientation

Territoire - Dispositif régional de soutien aux actions en matière de politique de la ville



# DÉPOSER UNE DEMANDE D'AIDE

## CAS N°1: Votre lycée est rattaché à un organisme de gestion

Vous avez préalablement :

- pris connaissance du préambule,
- coché OUI sur les critères d'éligibilité
- vérifié les informations de votre établissement

Lycée-Projets « Trajectoires »

: Bénéficiaire de l'aide

1

Préambule

2

Critères d'éligibilité

3

Votre établissement

4

Bénéficiaire

5

Votre dossier

6

Récapitulatif



### Êtes-vous le bénéficiaire de l'aide ?

⏪ Précédent

Suivant ⏩

Êtes-vous le bénéficiaire de l'aide ? \*

☐ Oui ☒ Non

Cliquer sur non, l'organisme de gestion auquel le lycée est rattaché étant le bénéficiaire financier.  
Le lycée est quant à lui simplement le demandeur de l'action

⏪ Précédent

✓ Enregistrer

Suivant ⏩

# DÉPOSER UNE DEMANDE D'AIDE

## CAS N°1: Votre lycée est rattaché à un organisme de gestion

Lycée-Projets « Trajectoires » : Choix de la famille du bénéficiaire

1 2 3 4 5 6

Préambule Critères d'éligibilité Votre établissement Bénéficiaire Votre dossier Récapitulatif

### Choix de la famille du bénéficiaire


Précédent Suivant

Veuillez saisir les informations nécessaires à la vérification d'existence du tiers.

Le bénéficiaire est un(e) \* Association

Domicilié(e) ☒ En France ☐ A l'étranger

Recherche par \*

Le service  **API Entreprise**, mis en œuvre par l'Etat français, permet la mise à disposition d'informations ou données détenues par les administrations nécessaires à l'accomplissement de démarches administratives. Vous pouvez effectuer une recherche par numéro de SIRET ou numéro RNA.

☒ SIRET ☐ RNA

SIRET \*

Précédent Enregistrer Suivant

Compléter le numéro SIRET de l'organisme de gestion

# DÉPOSER UNE DEMANDE D'AIDE

## CAS N°1: Votre lycée est rattaché à un organisme de gestion

Compléter les informations relatives à l'organisme de gestion

• Le bénéficiaire

Adresse électronique

Téléphone

Portable


Fax


Raison sociale \*


SIRET \*

Sigle


N° RNA ou à défaut celui du récépissé en préfecture

Date de publication de la création au journal officiel  

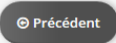
Date de publication de la création au RNA  


Date de la dernière déclaration au RNA  

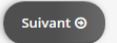

NAF \*

Forme juridique  

Site internet

 Précédent

 Enregistrer

 Suivant 



# DÉPOSER UNE DEMANDE D'AIDE

## CAS N°2: Votre lycée n'est pas rattaché à un organisme de gestion

Vous avez préalablement :

- pris connaissance du préambule,
- coché OUI sur les critères d'éligibilité
- vérifié les informations de votre établissement

Lycée-Projets « Trajectoires »

: Bénéficiaire de l'aide

1

Préambule

2

Critères d'éligibilité

3

Votre établissement

4

Bénéficiaire

5

Votre dossier

6

Récapitulatif



### Êtes-vous le bénéficiaire de l'aide ?

Cliquer sur oui, le lycée étant le bénéficiaire financier ainsi que le demandeur de l'action

⌂ Précédent

Suivant ⌂

Êtes-vous le bénéficiaire de l'aide ? \*

☒ Oui ☐ Non

⌂ Précédent

✓ Enregistrer

Suivant ⌂